

ご利用時のご案内

- ！ 迷惑メールの拒否設定により、メールが受信できないことがあります。**
迷惑メールの拒否設定をしていると、NET119 からのメールを受信できないことがあります。ドメイン名「web119.info」からのメールを受信できるようにしてください。設定方法がご不明な方は、携帯電話ショップへお問い合わせください。
- ！ 端末やブラウザの位置情報設定は必ず「オン」にしてください。**
位置情報設定が「オフ」の場合は、通報ができません。
- ！ 間違って通報してしまったときは、消防へ連絡してください。**
練習通報のつもりが本当に通報をしてしまったなど、間違って通報をした場合は、チャット画面で消防へ「間違えました」とメッセージを送ってください。
- ！ 通報時の電波状況により、通報ができないことがあります。**
電波が圏外の場合は、通報することができません。またトンネルの中や山の中など電波が悪い場所では、位置情報が特定できず通報できないことがあります。
- ！ 通報中は「チャット画面」を閉じないでください。**
通報中に画面を閉じてしまうと、消防から確認のためのメールが届きます。「通報は終了しました」と表示されたことを確認してから画面を閉じてください。
※ 練習通報時も、終了画面を確認してから画面を閉じてください。
- ★ 定期的に「練習通報」をしましょう。**
いざという時にスムーズに通報ができるように、定期的に練習を行い通報手順を確認してください。
- ★ 付加情報を登録しましょう。**
「設定」より、緊急連絡先や医療情報など通報時に役立つ情報の登録ができます。救急搬送時に備えて、事前の登録をお勧めします。

居住地別 QR コード

【豊明市】



entry_23229@entry05.web119.info

【日進市】



entry_23230@entry05.web119.info

【みよし市】



entry_23236@entry05.web119.info

【長久手市】



entry_23238@entry05.web119.info

【東郷町】



entry_23302@entry05.web119.info

お問い合わせ先

尾三消防本部

メール：shirei@bisan-fd.togo.aichi.jp

FAX：0561-38-4119

TEL：0561-38-5119

尾三消防本部

NET119 緊急通報システム

119

ケガ・急病



事故・災害



火事



Web 登録のご案内



NET119 は聴覚や発話等の障害により
音声での緊急通報が困難な方のためのサービスです。

利用料：無料

※ 別途、通信料が必要です。

尾三消防本部管内（豊明市、日進市、みよし市、長久手市、東郷町）在住の方が対象です。

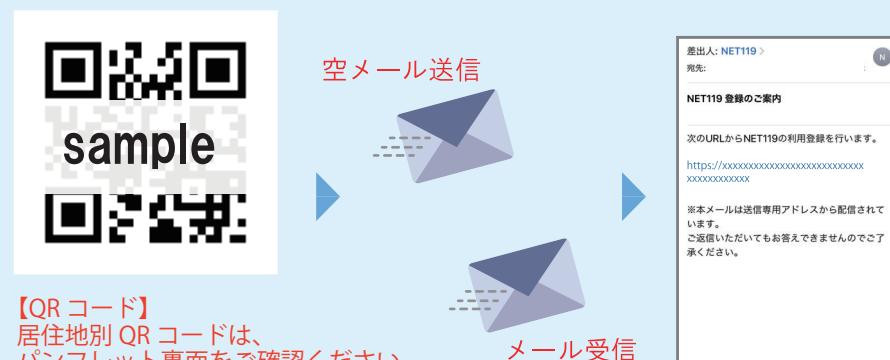
NET119 をご利用いただくには、**事前登録**が必要です。

窓口（尾三消防本部指令課）での申請、または

Web 申請（インターネットでの登録）のどちらかの方法で、登録申請をお願いします。

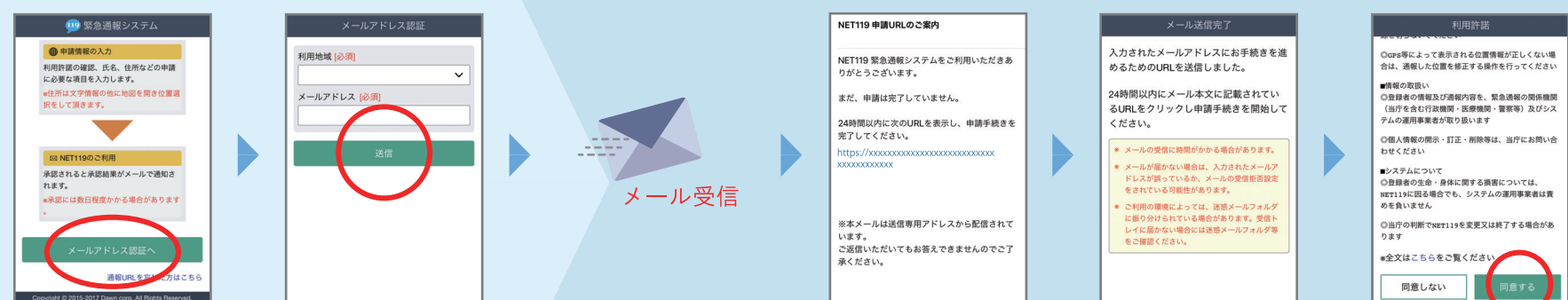
Web 申請の流れ

1 メールアドレス認証



裏面の居住地別 QR コードを読み取り後、表示されたメールアドレスに空メールを送信すると、「登録のご案内」というメールが届きます。
※ iPhone の場合は、空メール送信時に 1 文字以上入力してください。

2 利用者情報の登録



届いたメールのメールアドレス認証用の URL を開き、「メールアドレス認証」後、利用地域とメールアドレスを入力し、「送信」を選択します。

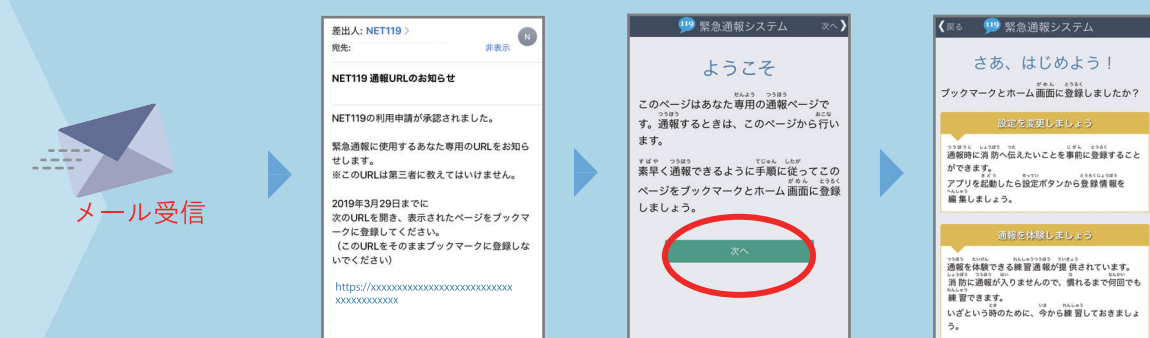
「申請 URL のご案内」というメールが届きます。届いたメールの申請手続き用 URL を開き、利用許諾画面を確認後、「同意する」を選択します。

3 ブックマーク・ショートカット作成

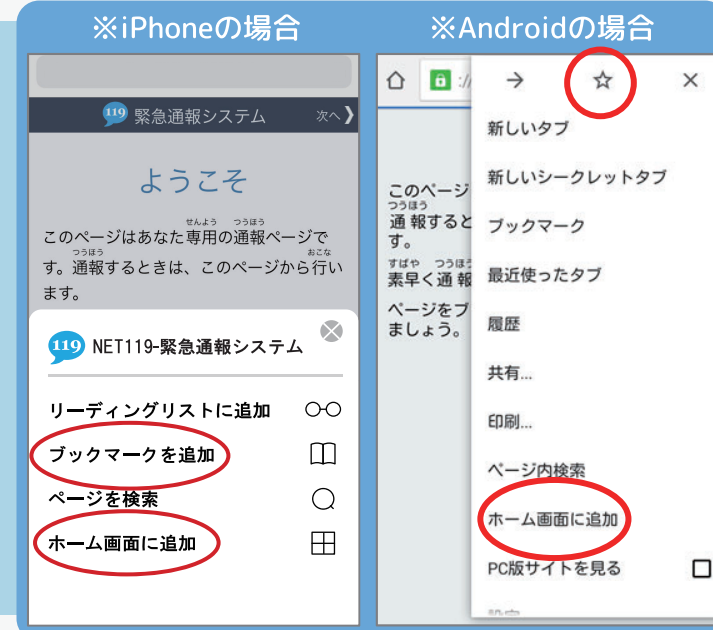
申請後、確認作業を行いメールを送信します。承認までに数日かかる場合があります。



申請情報を入力し、「次へ」を選択します。地図上で居住地を指定し、「次へ」を選択します。申請内容を確認後、「申請する」を選択します。



消防担当者の承認後、「通報 URL のお知らせ」というメールが届きます。「NET119 通報 URL」を選択後、画面の登録手順に沿ってブックマークおよびホーム画面への登録を行います。



練習通報の紹介

練習通報時には「練習通報中です」と表示されます。必ず画面を確認してください。



メイン画面より「練習」を選択します。通報の種別を「救急・火事・その他」から選択します。今いる場所を「自宅」または「現在地」より選択します。

「現在地」を選択した際は、地図から今いる場所を指定し、「ここです」を選択します。「スライドで通報」の矢印をスライドすると練習通報ができます。

チャット画面に切り替わります。選択肢ボタンを押して回答したり、文字を入力して回答する練習を行います。「通報は終了しました」と表示されたら練習は終了です。