

ネット
NET119



きんきゅうつうほう

緊急通報システムの

あんない

ご案内



 **Dawn corp.**



ネ ッ ト

け い た い で ん わ

NET119は携帯電話やスマートフォン

つか

じ た く

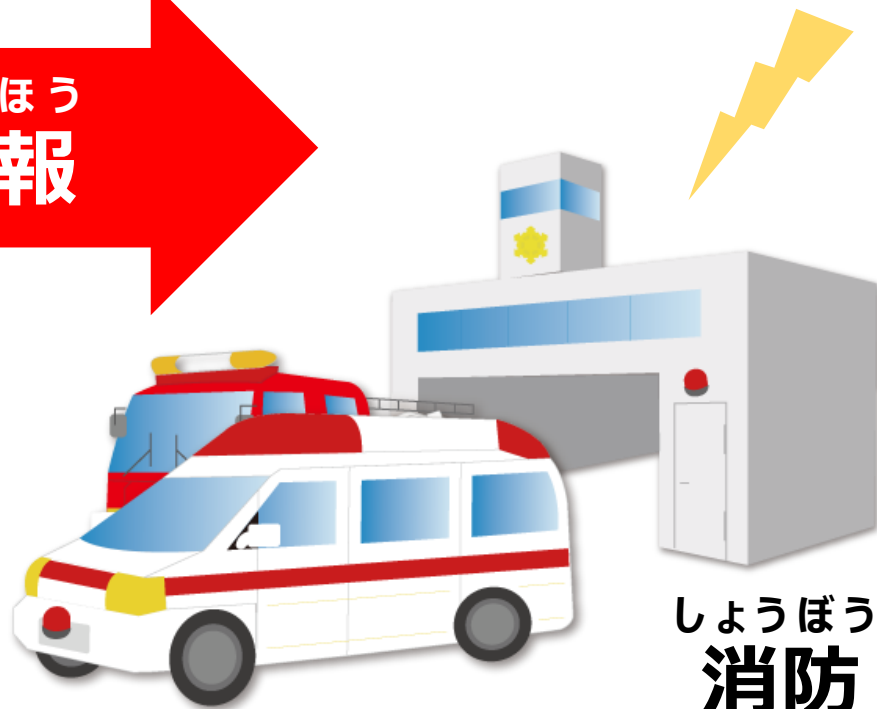
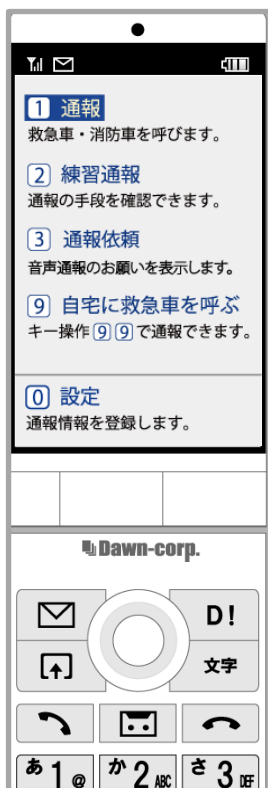
が い し ゅ つ さ き

を使って、自宅や外出先から

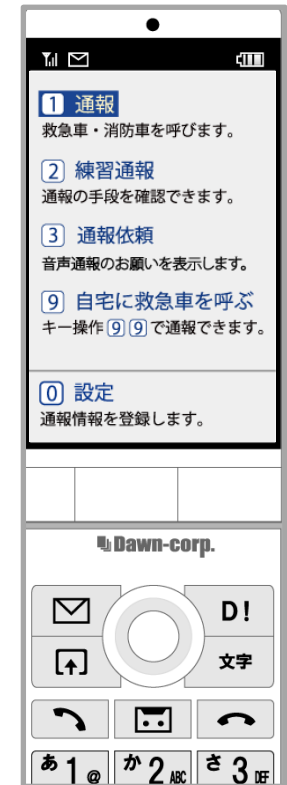
しょうぼう

つうほう

消防へ通報できるサービスです。



りょう
ご利用いただくには、メールと
けいやく ひつよう
インターネットの契約が必要です。



めいわく
迷惑メールの拒否設定きよひせっていをしていると

ネット
NET119からのメールが
とど
届かないことがあります。

ドメイン「web119.info」からの

じゅしん
メールを受信できるように

せってい
設定してください。

りょう かのう

にほん こくない

ご利用可能エリアは日本国内です。

でんぱ けんがい

りょう

電波が圏外では、ご利用できません。



なか
トンネルの中



やま なか
山の中



い ば し よ

じんこうえいせい

かくにん

あなたの居場所を人工衛星で確認し、

いちじょうほう

しょうぼう

おく

位置情報が消防へ送られるので、

がいしゅつさき

かんたん

つうほう

外出先からも簡単に通報ができます。



いちじょうほう

※位置情報は

ご さ しょう

誤差が生じることもあります。

つうほう
通報するときは、
いちじょうほう せってい
位置情報設定」を

かなら
必ず「オン」にしてください。




スマートフォン

つうほう てじゅん せつめい
通報の手順をご説明します。



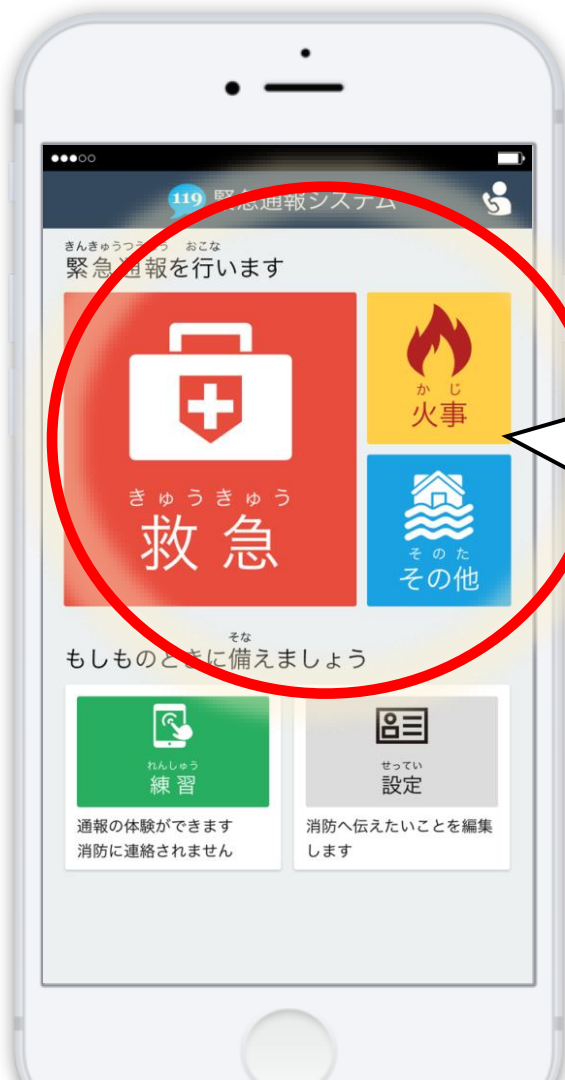
ネット
① 『NET119』 のボタンをおします。



つうほうがめん
②通報画面がひらきます。



つうほうないよう
③ 『通報内容』 えら
を選びます。



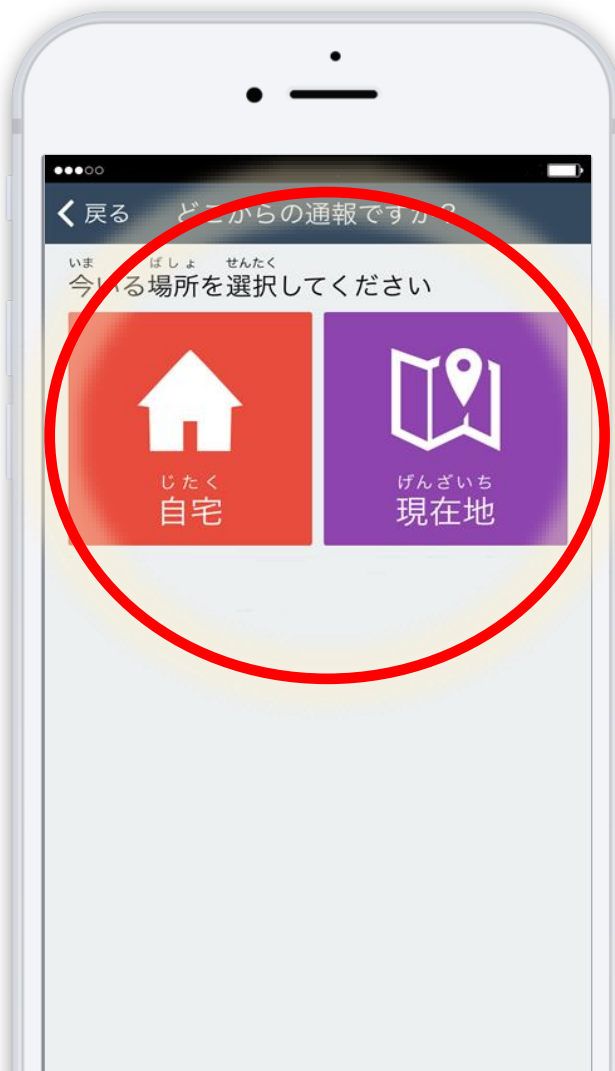
きゅうきゅう
『救急』

かじ
『火事』

た
『その他』

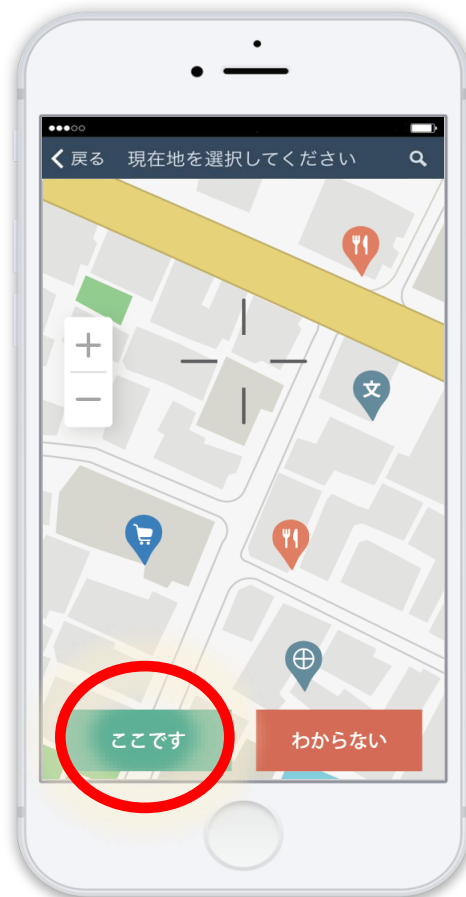
つうほうないよう
3つの通報内容
があります。

④ ^{いま}『今いる場所』^{ばしょ}を^{えら}びます。



^{がいしゅつさき} ^{ばあい}
外出先の場合は
^{げんざいち}
『現在地』を
^{えら}
選んでください。

がいしゅつさき ばあい ちず いま ばしょ
⑤ 外出先の場合は、地図から今いる場所を
さが えて
探して『ここです』を選びます。



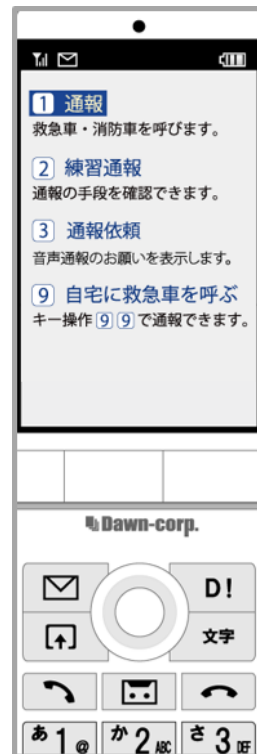
ちず げんざいち ふきん
※ 地図は現在地付近
ひょうじ
が表示されます。

ゆび がめん つうほう
⑥ 指で画面をスライドして、通報します。



けいたいでんわ
携帯電話

つうほう てじゅん せつめい
通報の手順をご説明します。



①インターネットの、お気に入り・
ブックマークから『NET119』を選びます。



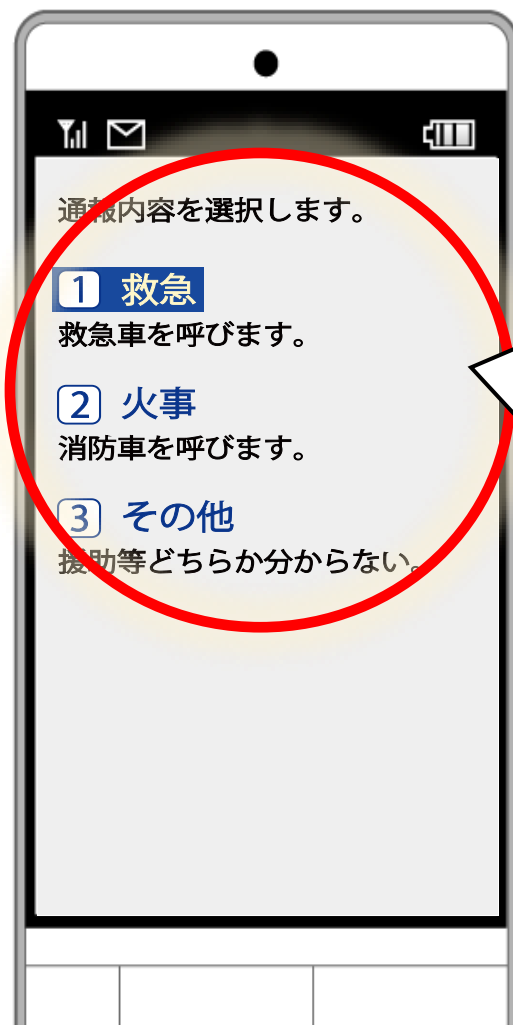
② 『^{つうほう}通報』^{えら}を選びます。



③ 『^{げんざいち}現在地^{かくにん}を確認^{がめん}する画面^{ひょうじ}』が^{がめん}表示^{そうさ}されます。
画面^{がめん}にした^{そうさ}が^{がめん}って^{そうさ}操作^{そうさ}してください。



④ ^{つうほう ないよう}『通報内容』 ^{えら}を**選び**ます。



きゅうきゅう
『**救急**』
かじ
『**火事**』
た
『**その他**』

^{つうほうないよう}
3つの通報内容
があります。

⑤ 『^{いま}今^{ばしょ}いる場所』を^{えら}選びます



^{がいしゅつさき} 外出先^{ばあい}の場合は
^{げんざいち}『現在地』を
^{えら}選びます。

がいしゅつさき ばあい ちず ばしょ
⑥ 外出先の場合は、地図から今いる場所を
さが えら
探して『ここです』を選びます。



ちず げんざいち ふきん
※ 地図は現在地付近
ひょうじ
が表示されます。

⑦ ^{つうほう}『通報』^{えら}を選びます。



つうほう　　う　　つ
通報が受け付けられると、

しょうぼう　　ひょうじ
消防からのメッセージが表示されます。



がめん　　と
画面を閉じると、

かくにん
メッセージの確認ができません。

がめん　　ひら　　ま
画面を開いてお待ちください。

つうほうご きのう つか
通報後は、チャット機能を使って
しょうぼう かいわ
消防と会話ができます。

もじ かいわ い
※文字のやりとりによる会話を「チャット」と言います



きゅうびょう け が
急病ですか？怪我ですか？

しゅっけつ
出血はありますか？

きゅうびょう
急病

いいえ



つうほう お
通報が終わると

つうほう しゅうりょう ひょうじ
通報は終了しましたと表示されます。



つうほう お まえ がめん と
**通報が終わる前に画面を閉じな
いようにしてください。**

つうほう お まえ がめん と
通報が終わる前に画面を閉じる

しょうぼう とど
と、消防からメールが届きます。

つうほう

つうほう

ちいき

しょうぼう

通報は、通報した地域の消防または

とうろく

しょうぼう

う

つ

登録した消防で受け付けします。



つうほう
通報

つうほうちいき しょうぼう
通報地域の消防



または

とうろく しょうぼう
登録した消防



しょうぼう

つうほう

う

っ

どちらの消防で通報を受け付けしても

きゅうきゅうしゃ

しょうぼうしゃ

救急車や消防車は、

つうほう

ち い き


しゅつどう

通報した地域から出動します。

つうほうちてん しょうぼう
通報地点の消防



ちか　ひと　つうほう　とき
近くの人に通報してほしい時などは、
い　か　お　つうほう　ねが
以下のボタンを押すと、通報のお願い
ひょうじ
を表示できます。



ばんつうほう　ねが
119番通報のお願い
わたし　みみ　ふじゆう
私は耳などが不自由なた
でんわ
め電話できませんので、
か　ばんつうほう
代わりに119番通報を
ねが
お願いします。

とうろく ないよう

へんこう

ば あ い

登録内容を変更する場合は、

かなら

まどぐち

しんせい

必ず窓口に申請してください。

けいたいでんわ

か

か

- ・携帯電話を買い替えた

へんこう

- ・メールアドレスを変更した など



しんせい
申請



びさんしょうぼうほんぶ
尾三消防本部

しれいか
指令課

とうろく じょうほう
登録した情報には、

ねんかん ゆうこうきげん
1年間の有効期限があります。

ゆうこうきげん ちかづ とど
有効期限が近付くとメールが届きます。



ね が

「NET119定期手続きのお願い」の

とど

せんたく

メールが届いたら、URLを選択して

こうしん

アカウントを更新してください。

NET119定期手続きのお願い

これからも**NET119**を利用するために次のリンクを表示してください。

[https://xxxxxxxxxxxxxxxxxxxxxx](https://xxxxxxxxxxxxxxxxxxxxxx
xxxxxxxxxxxxxxxxxxxxxx)

ひょうじ 表示

119 緊急通報システム

メールアドレスを確認しました。

このメールアドレスの確認
は1年に一度行われます。

この機会に練習通報を行い
問題なく通報できるか確認
してください。

れんしゅう つうほう 練習通報のご紹介

ネット

れんしゅう きのう

NET119には、練習機能があります。

れんしゅう か の う

いつでも練習が可能です。

練習通報中です



れんしゅうつうほう
練習通報は

れんしゅうつうほうちゅう
「練習通報中です」と

ひょうじ
表示されます。

かなら かくにん
必ずご確認ください。

れんしゅう つうほう 練習通報のご紹介

きんきゅうじ こま
緊急時に困らないように、
ていきてき れんしゅう つうほう
定期的に練習通報をしましょう。



れんしゅうつうほう
もし、練習通報するつもりが、
まちが ほんばんつうほう ばあい
間違って本番通報をした場合は、
あわ がめん と まちが
慌てて画面を閉じず、「間違い
ました」とチャット画面に入力し
てください。

な い よ う ち ゅ う い じ こ う
サービス内容・注意事項などを

じ ゅ う ぶ ん り か い
十分にご理解いただき、

と う ろ く
ぜひ、ご登録くださいませ。

